

Cómo crear una Cuenta para Padres nueva en el Portal para Padres Aeries del Distrito

Antes de comenzar, necesitará la información siguiente:

- 1. Número estudiantil permanente
- 2. Número de teléfono en casa (los 10 dígitos, como consta en la escuela)
- 3. Código de verificación
- 4. Cuenta personal de correo electrónico

No puede crear una cuenta si no tiene todas estas 4 cosas.

Para crear una cuenta nueva

Abra su navegador de internet y escriba http://www.sausd.us/parentportal

También hay un enlace para el **Portal** para Padres Aeries en el sitio de Internet de la escuela de su hijo/a.

Pulse en <u>Create New Account</u>

Santa Ana Unified School District



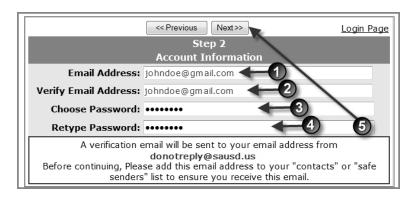
Paso 1: Seleccione la Cuenta

- Pulse el botón "Parent"
- 2 Pulse Next>>



Paso 2: Escriba los datos de cuenta

- Escriba su correo electrónico
- Repita su correo electrónico
- Escriba una contraseña La contraseña debe tener cuando menos 6 caracteres de longitud
- A Repita esta contraseña
- Pulse Next>>



Paso 3: Confirme con su cuenta de correo electrónico





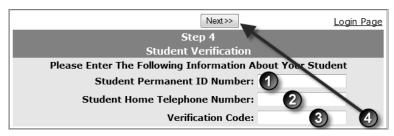
Abra su programa de correo electrónico en otra ventana, y abra el mensaje proveniente de <u>donotreply@sausd.us</u>. En este mensaje, favor de pulsar en el enlace <u>Confirm Current Email Address</u>. Luego, verá una ventana de verificación. Pulse en <u>Click Here</u> para pasar a la pantalla de ingreso a Aeries.

Paso 4: Verificación

- Escriba su dirección de correo electrónico
- Escriba la contraseña que creó antes
- Pulse Log In

Luego verá la pantalla de verificación estudiantil a continuación.

- Escriba el número de estudiante de su hijo/a, de 6 dígitos
- Escriba su número de teléfono en casa, con los 10 digitos
- 3 Escriba el Código de verificación
- Pulse Next>>

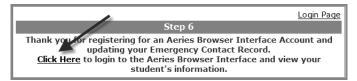


Paso 5: Verificación de contactos

Verá una lista de contactos de su hijo/a. Pulse el botón junto a su nombre. Pulse Next>>>

Paso 6: Para terminar la Registración

Pulse en Click Here



Paso 7: Ingresar al sistema

- Escriba su dirección de correo electrónico
- Escriba la contraseña que creó antes
- 9 Pulse Log In

Santa Ana Unified School District



Pulse en la pestaña de *Attendance* para ver el expediente de asistencia de su hijo/a.

Nota: Escriba aquí su contraseña _____